

Die 99er Modelle **Clou**LINER · **Clou**TREND





R A U M f ü r I n n o v a t i o n e n

Bewußt Leben. Die Sinne schärfen. Aus unscheinbaren Augenblicken tiefe Erkenntnis gewinnen. Das ist jene Art von Lebensqualität, hinter der ein hoher Anspruch steckt. Wir von Niesmann+Bischoff bauen Wohnmobile für Menschen, die nicht an der Oberfläche halt machen, sondern denen eben solche Wertvorstellungen wichtig sind.



Der **Clou** LINER 750

RAUM für Innovationen





Der großzügig bemessene Wohnraum mit Blick zum Schlafzimmer.

Bis zum Ziel ist es manchmal ein weiter Weg. Genießen Sie ihn. Mit dem Clou LINER 750 steht dem nichts im Wege. Im Gegenteil. In diesem eleganten Luxus-Gefährt erleben Sie innovative Technik und komfortable Ausstattung in perfekter Harmonie. Bis ins Detail wird Ihnen viel funktionale Sachlichkeit geboten, gepaart mit kraftvoll kultiviertem Ambiente. Schon das äußere Erscheinungsbild – dieser erst



vor einem Jahr neu eingeführten Modellreihe – unterstreicht die Modernität des Gesamtkonzepts. Unverwechselbar. Fast wie gemalt: Das Styling des Clou LINER 750. Modernes Wohnmobil-Design, verbunden mit sportiven PKW-Reminiszenzen.

R A U M

ClouLINER 650/750



Das einladende 2-Personen Komfort-Hubbett.

Die funktional gestaltete Winkelküche mit variabler Abdeckung der beiden Edelstahl-Spülbecken.



Absorber-Kühlschrank vom Markenhersteller in haushaltsüblicher Größe.





R A U M f ü r V i s i o n e n

Jede Legende beginnt als Idee. Wer heute legendäre Wohnmobile bauen und damit Erfolge ernten will, muß innovativ und visionär denken. Denn die Herausforderungen werden immer größer. Wir bei Niesmann+Bischoff nehmen sie gerne an. Denn was wäre die Zukunft der Wohnmobile ohne den mehrfach gekrönten König der Profis, den Clou.



Der **CloU**LINER 900

RAUM für Visionen

Clou-Besitzer leben in anderen Dimensionen.



Kultur pur. Das ist der Clou LINER. Seit 16 Jahren Inbegriff für professionelle Wohnmobile. Wer sich heute für ihn entscheidet, der handelt zukunftsorientiert und demonstriert wahre Größe. Denn seine Art von Luxus ist einfach unbestechlich. Ein mächtiger Urlaubspalast, durchdrungen von sinnvoller Technik, der wirkliche Klasse beweist, weil er trotz seines großen Reichtums unaufdringlich wirkt.

Spektakuläre Innenraummaße garantieren überdurchschnittlich viel Bewegungsfreiheit. Moderne Innenarchitektur als Basis einer kultivierten Atmosphäre. Erstklassig verarbeitete, funktionale Komfortausstattung für höchsten ästhetischen Genuß. Und immer wieder bestechend: die Größe des Raumes. All diese Werte lassen sich aufgrund der Modulbauweise des Clou jederzeit auf Ihre persönlichen Bedürfnisse abstimmen.



Viel Fingerspitzengefühl. Das ist die Würze einer perfekten Küche. Der Clou LINER hat es. Ob es nun darum geht, viele Vorräte unterzubringen, oder Töpfe und Geschirr sicher zu verstauen. Die Clou-Küche ist durch und durch praktisch veranlagt: Viele auf Softrollen gelagerte Schubladen in zwei Größen, ein Hochschrank, ein leicht zu säuberndes Gas-Ceran-Kochfeld, modernste Elektrogeräte und ein Kühlschrank vom Feinsten. Wenn Sie das komplette Clou-Menü probieren möchten, dann sollten Sie sich noch auf ein paar Gänge mehr vorbereiten.

Die moderne Winkelküche mit Gas-Ceran-Kochfeld und Arbeitsflächen, die in der Größe variabel sind.

R A U M

ClouLINER 800/900



Die variable Spülenabdeckung aus besonders widerstandsfähigem Corian.

Wer mit dem Clou auf kulinarische Entdeckungsreisen geht, wird voll auf seine Kosten kommen. Denn hier finden sich alle Zutaten, die zur feinen Küche gehören. Der Clou LINER zeigt sich auch in diesem Lebensbereich nur von seiner besten Seite. Appetitlicher können Sie kaum kochen. Und damit auch wirklich jeder Handgriff sitzt, ist der gesamte Küchenbereich streng nach ergonomischen Gesichtspunkten konzipiert.



Hochwertige Einbaugeräte namhafter Hersteller sind im Clou selbstverständlich.

ClouLINER 800/900



gesamte Einrichtung einen kultivierten Eindruck und überzeugt durch funktionales Design. Angefangen bei den robusten, haushaltsüblichen Armaturen am weich gerundeten Waschtisch bis hin zum darunter integrierten Schrank, den vielen Ablageflächen sowie den Regal-Elementen. Hier findet alles seinen Platz, was zu einer guten Morgenlaune gehört.

Im luxuriösen Bad des Clou LINER wird Körperpflege zur täglichen Seelenmassage.


Der Clou LINER ist Ihre persönliche Unabhängigkeitserklärung, mit der Sie selbst einer wüsten Urlaubslandschaft viel erfrischendes abgewinnen können. Denn Sie haben serienmäßig bis zu 640 Liter Frischwasser als Vorrat im Gepäck. Eine saubere Lösung, die sich in der Gestaltung des Badezimmers



fortsetzt. So sind Dusche und WC räumlich getrennt. Beleuchtung und Belüftung sind bestens geregelt. Einen genauso erfrischenden Anblick bieten die rundum hellen Flächen aus pflegeleichten und sinnlich ansprechenden Materialien. Darüber hinaus vermittelt die



z u m A u f t a n k e n



R A U M f ü r **A m b i t i o n e n**

Nach vorne schauen und den Erfolg suchen. Dabei die eigenen Grenzen kennenlernen. Diese Lebensphilosophie macht sich bezahlt. Denn wo immer ein Wille ist, ist auch ein Weg. Wer sein Leben nach dieser Prämisse ausrichtet, ist fit für den Clou TREND 770. Nehmen Sie sich Zeit für eine direkte Begegnung und erleben Sie einen Höhepunkt der Wohnmobiltechnik.




Der **Clou** TREND 770

RAUM für Ambitionen

ClouTREND 770



Lichtdurchflutet dank großer Fenster: der Wohnraum des Clou TREND 770 mit Dinette und großem Sofa.



Die zusätzliche Winterwand schützt zuverlässig vor polarer Kälte.

Alles ist möglich, wenn man nur will. Der Clou TREND 770 verbindet hohe Leistungspotentiale mit sicherem Auftreten und nobler Erscheinung. Kaum ist man eingestiegen, spürt man deutlich was den Clou bewegt: Es ist die Kraft innovativen Denkens, die unter die Haut geht. Das ist nicht nur bei seinen technischen Komponenten zu erleben, sondern Sie spüren es auch dort, wo Luxus und Komfort Position bezogen haben. Nehmen Sie Platz und genießen Sie Sicherheit und Geborgenheit in einer Größenordnung, die Sie woanders kaum finden werden. Daß Sie im Clou TREND ganzjährig vor Hitze, Kälte und Regen geschützt sind, dafür sorgen zum einen die isolationsstarke Alu-Sandwich-Bauweise und zum anderen die zuverlässige Warmwasser-Zentralheizung. Damit kommen Sie Ihren sportlichen Ambitionen auch in härteren Wintern deutlich näher.

Der gleiche Küchenkomfort wie beim Clou LINER.




Blick in den gut geschützten Alkoven-Schlafraum.



Der einladende Alkoven-Schlafplatz für zwei Personen

Erfrischend und luxuriös zugleich: Das edle Bad im Clou TREND 770 G



Der Mensch findet nur dort Erholung, wo er sich entspannen kann. Ein gesunder Schlaf gehört dazu und ist durch nichts zu ersetzen. Mit dem Clou TREND nehmen Sie sich die Freiheit, die Sie brauchen. Denn unter seinem Dach können bis zu 5 Personen ein äußerst komfortables Nachtleben genießen. Dafür sind die fest eingebauten Betten im Heck und im Alkoven bestens vorbereitet. Hier entsprechen die körpergerechten Komfortmatratzen handelsüblichen Größen. Wahlweise gibt es den TREND je nach Modell zusätzlich mit zwei Etagenbetten oder

zwei festen Einzelbetten. Darüber hinaus bekommen auch überraschend angereiste Gäste ihren Platz zum Träumen: Denn der Wohnraum ist so konzipiert, daß sich drei variable Schlafplätze einrichten lassen.



Das große Heck-Doppelbett des 770 G markiert die riesige Dimension des darunter liegenden Garagenstauraums.



Die Technik des **Clou**


1. Öffnet sich elektrisch; die Treppe zum Wohnraum.
2. Modernste Armaturen, hier haben Sie alles fest unter Kontrolle.
3. Schema der Ringanker-Wandverbindung des 50 mm starken Alu-Sandwich-Aufbaus.



1.



2.



3.



Hinter allem Luxus steckt ein perfektes System: Für den Clou ist uns die bestmögliche Technik gerade gut genug. So kompliziert, wie die Welt heute geworden ist, so unkompliziert können Sie mit dem Clou auf Reisen gehen. Der Clou hat durch zahlreiche technische Innovationen der gesamten Branche entscheidende Impulse gegeben. Stabilität und Sicherheit gründet sich beim Clou auf kompromißlose Qualität aller Komponenten. Wie auch das Beispiel der erstklassigen Fahrgestelle und der fortschrittlichen Motoren zeigt.

1. Die schwungvolle Dachreling ist typisch Clou.
2. Raffinierte Beleuchtung für helles oder gedämpftes Licht.
3. Modern gestylte Frontleuchten.
4. Anzeigepanel des Bordcomputers.
5. Das serienmäßige Farb-TV-Gerät im Frontschrank.
6. Auf Wunsch mit extra breiter Garage, passend für den Kleinwagen „Smart“.
7. Die Größe der Garage hat es in sich. Hier das Beispiel L 800.



1.



4.



2.




5.



3.



6.



7.

Zu Ihrer Sicherheit und zu Ihrem Wohlbefinden gibt es bei jedem Clou eine Menge Variationsmöglichkeiten. Das betrifft sowohl die Technik als auch die Ausstattung. Mit einem Clou bekommen Sie genügend Raum, um Ihrer Phantasie freien Lauf zu lassen.



Die **Clou**-Holz-Dekore




1. *Design Linea bianca*
2. *Design Kirsche cognac*
3. *Design kanadischer Ahorn*
4. *Design Eiche gekälkt*
5. *Design Linea nuova*
6. *Design Teak*


Die Clou-Stoffe



1.



2.



3.



4.



5.



6.



7.



8.



9.



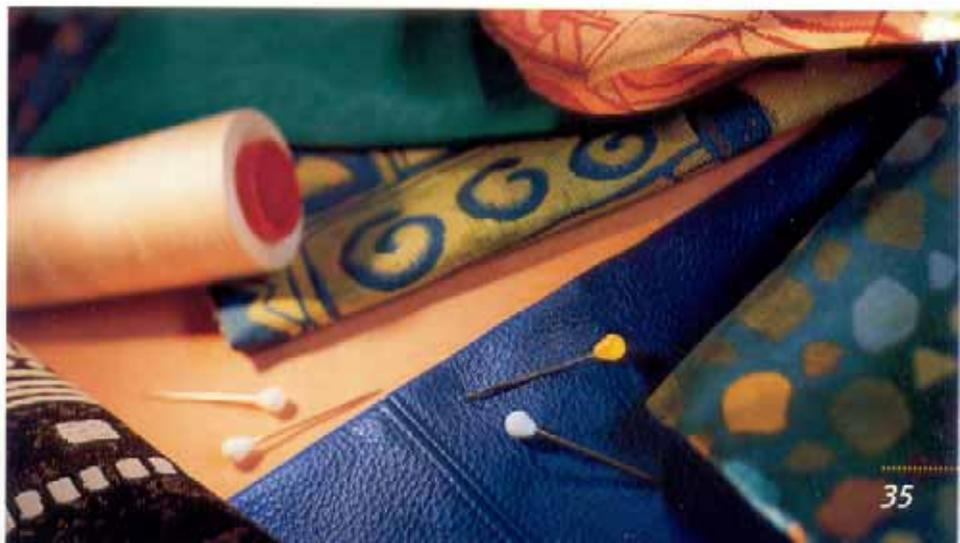
10.

- 1. Gioana Fb. 30
- 2. Devon Fb. 75
- 3. Devon Fb. 75
- 4. Capri Fb. 35
- 5. Atlantis Fb. 67
- 6. Capri Fb. 58
- 7. Tores Fb. 51
- 8. Tores Fb. 61
- 9. Tores Fb. 11
- 10. Rio Baja Fb. 313



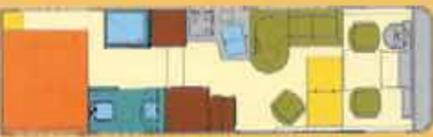
Sie haben jede Menge Möglichkeiten, den Clou auf Ihre individuellen Vorstellungen abzustimmen. Daher gibt es praktisch keine zwei Clou-Fahrzeuge, die identisch sind. Denn rechnet man alle Faktoren wie Grundriß, Basisfahrzeug, Holz- und Stoff-Dekor zusammen, dann ergeben sich allein schon an die 500 unterschiedliche Clou-Varianten ab Werk. Berücksichtigt man dann noch die anderen individuellen Wünsche, welche in die Fahrzeugplanung mit einfließen, dann wird klar: Fast jeder Clou ist ein maßgeschneidertes Unikat.

Die Stoffmuster sind nur eine Auswahl aus unserem Gesamtprogramm. Weitere Stoffe und Lederausstattungen nennen wir Ihnen gerne auf Anfrage.

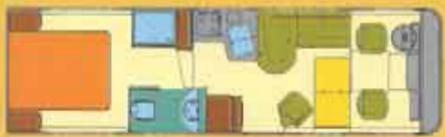
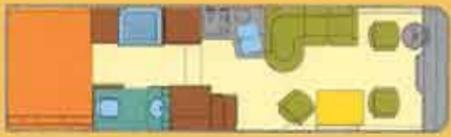
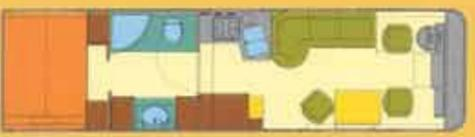


Die 99er Clou-Grundrisse


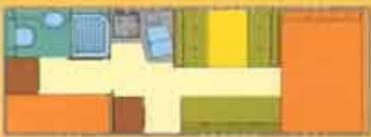
ClouLINER

	LINER L 650 C	
	LINER L 750 H	
	LINER L 750 AD	
	LINER L 750 AS	
	LINER L 750 AK	
	LINER L 750 LE	
	LINER L 700 B	
	LINER L 800 E	

ClouLINER

	LINER L 800 M	
	LINER L 840 EM	
	LINER L 900 B	
	LINER L 900 M	

ClouTREND

	TREND T 570 S	
	TREND T 670 F	
	TREND T 740 G	
	TREND T 770 G	

Ihr **Clou**-Vertragspartner

**NIESMANN
+ BISCHOFF**
GmbH

KS&P Hamau

Die Fahrzeuge sind zum Teil mit Sonderausstattung abgebildet, die in der jeweils gültigen Preisliste enthalten und zu einem Mehrpreis erhältlich ist. Die abgebildete Dekoration ist nicht Teil des Niesmann-Bischoff Lieferumfangs. Die Angaben über Lieferumfang, Aussehen, Leistung, Maße und Gewichte sowie Kraftstoffverbrauch der Fahrzeuge entsprechen den zum Zeitpunkt der Drucklegung vorhandenen Kenntnissen und gelten bei Kauf und Zulassung in der BfD. Sie können sich bis zum Fahrzeugkauf bzw. bis zur Lieferung des Fahrzeugs ändern. Ihr Niesmann-Bischoff-Handelspartner wird Sie gerne über etwaige Änderungen und den serienmäßigen Lieferumfang informieren.

Clou-Straße 1 · 56751 Polch · Telefon 02654/933-0 · Fax 02654/933-100

**NIESMANN
+ BISCHOFF**

GmbH

Clou-Straße 1 · 56751 Polch · Telefon 02654/933-0 · Fax 02654/933-100